



システム操作概要（陸上風力）


目次

- I． FIT電子申請システム（以下、FITシステム）
への登録について
- II． 入札システムへの登録について



- 申請は必ず以下の順番で行ってください
(FITシステムへの登録がないと、入札への参加ができません)

FITシステムへの登録



入札システムへの登録

「登録者ID」の取得 (p.7)

「申請ID」の取得 (p.18)

「入札ID」の取得 (p.37)



I . FITシステムへの登録について



1. ユーザ登録（登録者用ログインIDの取得）
2. 事業計画認定申請登録
3. 事業計画認定申請書出力
4. 事業計画認定申請データ提出
5. 事業計画認定申請書等郵送

1-1.ユーザの新規登録



再生可能エネルギー電子申請ホームページ

にアクセスし、「新規登録」から**[ユーザ]**の登録をします

※対応ブラウザ： Microsoft Edge、Internet Explorer 11、Google Chrome、Firefox、Safari

ログイン方法

固定価格買取制度

再生可能エネルギー電子申請

！ 重要なお知らせ

2017年05月23日

新機能リリースに伴うシステムメンテナンスのお知らせ NEW

再生可能エネルギー電子申請システムがメンテナンス中です。この間、再生可能エネルギー電子申請をご利用はご遠慮いただきますようお願いいたします。

【メンテナンス作業】

日 時： 2017年5月25日

影響内容： 画面に入力中のデータが消失する可能性があります。

【リリース内容】

- 変更手続に関する機能
 - ・「発電出力の変更」又は「太陽光パネル型式」に伴い「太陽電池の合計出力」及び「パネル枚数」が変更される場合、変更認定申請で併せて手続を可能とするなどの機能改修
 - ※上記改修などにより、特例太陽光発電における変更手続を再開いたします。
- 新機能
 - ・50kW未満太陽光以外（バイオマスを除く。）の申請書作成支援機能
 - ※ユーザーID（登録者ID）のみ手続が可能となりますので、ユーザー登録をされていない方は、ユーザー登録をしていただく必要があります。

電子申請マイページ

ログイン
認定申請

新規登録

- ＞ ID・パスワードを忘れた方
- ＞ インターネットを通じた申請ができない方
- ＞ 太陽光パネル型式リスト (PDF)
- ＞ 操作マニュアル

お問い合わせ窓口

1-2. ユーザ情報登録



申請を行う方[ユーザ]の情報を登録します

ユーザ情報登録

再生可能エネルギーの申請を行う方（工務店などの方又は設備の保有者本人）の情報を入力してください。
出力50kW未満の太陽電池発電設備は、電気事業法上は小出力発電設備となり、「一般用電気工作物」になります。設置の工事にあたっては、電気工事士法に基づき電気工事士（第一種又は第二種）が作業を行う必要がありますのでご注意ください。詳しくは[こちら](#)をご覧ください。

個人・法人区分

法人個人区分	必須	個人	法人：株式会社等の商法上の会社、財団法人、社団法人、学校法人、宗教法人等の民間の法人のほか、特殊法人、認可法人、政治団体、外国法人や法人ではないが権利能力なき社団等も含む。 公共法人：地方税法第74条の4に規定する以下の法人をいう。 ①都道府県、市町村、特別区、これらの組合及び合併特例区その他政令で定める公共団体 ②地方独立行政法人 ③法人税法別表第一に規定する独立行政法人 ④国立大学法人等及び日本司法支援センター ⑤沖縄振興開発金融公庫、株式会社国際協力銀行、株式会社日本政策金融公庫、日本年金機構、地方住宅供給公社、地方道路公社、土地開発公社、地方公共団体金融機構及び地方公共団体情報システム機構 ⑥社会保険診療報酬支払基金、日本放送協会、日本中央競馬会及び日本下水道事業団
--------	----	----	--

ユーザ情報

氏名	必須	姓 東京 名 太郎	[全角文字] 入力できない文字がある場合は、カタカナで入力してください。 外国人の方は、姓にFirst Name 名にLast Nameを入れてください。Midle Nameがある方は、姓に全角スペース区切りで入力してください。姓名はカタカナで入力してください。ふりがなは、ひらがなで入力してください。
氏名（ふりがな）	必須	とうきょう たろう	[全角ひらがな]
郵便番号	必須	〒 123 - 4567 住所反映	[半角数字3桁-4桁] 郵便番号が分からない方は、 こちら（日本郵便株式会社「郵便番号検索サイト」 ）から検索してください。
住所	必須	都道府県 市区町村 町名・番地 〇〇〇〇〇〇 △△マンション101号	[全角文字] 住所反映ボタンを押下することで都道府県・市区町村が設定されます。 町名・番地については、手入力してください。 丁目・番地・号の区切りは、必ず全角ハイフンを使用してください。 例1：1丁目1番地1号 → 1-1-1 例2：2丁目1000番地 → 2-1000 区切りが全角ハイフンでない場合、不備として差し戻しとなり、審査期間が延びることがございますのでご注意ください。
住所（ふりがな）	必須	とうきょうとちよだくかすみがせき △△まんしょん	[全角ひらがな]
電話	必須	03-1234-5678	[半角数字] ハイフンつきの半角数字を入力してください。
Fax		03-1234-5678	[半角数字] ハイフンつきの半角数字を入力してください。
メール	必須	saiene@energy.co.jp	[半角英数字] ※申請等の審査結果等に係る連絡は本メール宛てに行います。
メール（確認）	必須		

入力画面全体画像

※必須項目はすべて入力します
こちらはサンプル画面です

1-3. ユーザ情報内容の確認・登録



ユーザ情報内容を確認し、登録を行います

ユーザ情報登録

個人・法人区分	
法人個人区分	個人
ユーザ情報	
氏名	東京 太郎
氏名（ふりがな）	とうきょう たろう
郵便番号	〒100-0013
住所	東京都千代田区霞が関 1-3-1
住所（ふりがな）	とうきょうとちよだくかすみがせき
電話	03-1234-5678
内線番号	
Fax	03-1234-5678
メール	saiene@energy.co.jp

入力内容に誤りがないかどうか確認します
こちらはサンプル画面です

← 修正

登録 →

「登録」ボタンをクリックします

※誤りがない場合は「登録」、修正する場合は「修正」
ボタンを押します

「登録」ボタンを押すと、確認メールが送信されます



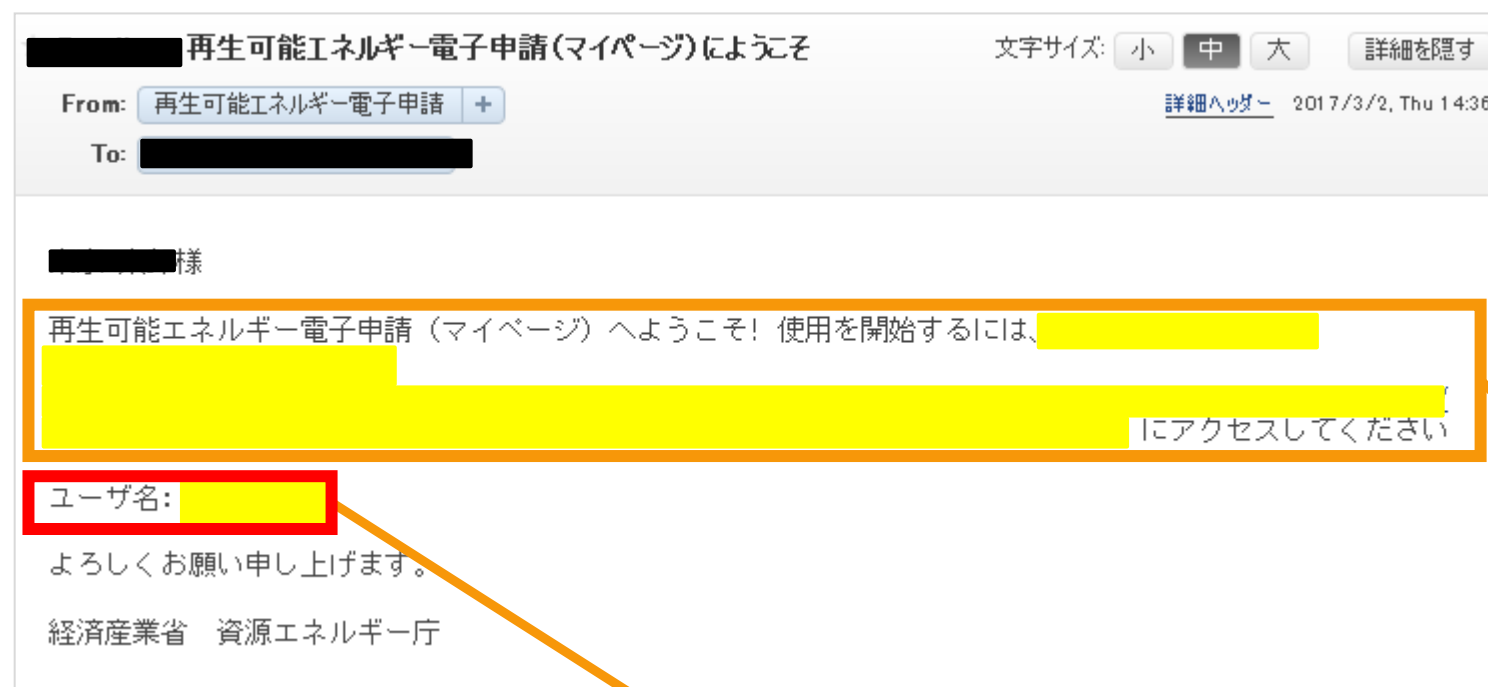
ユーザ情報登録完了

ユーザ登録が完了しました！
ご登録頂いたメールアドレス宛に、ログインパスワード設定用のURLを記載したメールを送信いたします。
届きましたら、URLにアクセスし、パスワードの設定をお願いいたします。
※パスワードは、マイページにていつでも変更することができます。



受信したメールを確認します

※ユーザ名が表記されていますので、忘れずに控えます。



[URL]をクリックします
パスワード変更画面が開きます

※[ユーザ名]がメール本文に記載してあります

この[ユーザ名]が次の事業計画認定申請登録の際と、入札システムでの登録の際の「登録者ID」として必要になりますので必ず控えておいてください。

1-6.マイページ



マイページが表示され、**[ユーザ]登録が完了**となります。引き続き、認定申請等手続きへ進みます。

再生可能エネルギー電子申請

ログアウト

マイページ	認定設備	認定申請	定期報告	ユーザ情報	システムに関する 問い合わせ
-------	------	------	------	-------	-------------------

メニュー

設備認定申請入力 >

認定申請一覧 >

認定設備一覧 >

みなし認定設備一覧
28年度までに認定を受けた
方は初めにこちらより移行
手続きを行ってください。
(設備IDが「F」で始ま
る設備を除く。) >

詳細情報は、「[認定申請一覧](#)」画面にて検索を行うことで確認できます。
※左記メニューの「認定申請一覧」のリンクをクリックすることにより
「認定申請一覧」画面に遷移できます。

※各申請状態の詳細は以下の一覧表をご確認ください。
[申請状態一覧.pdf](#)

各変更手続きによって、変更可能な申請項目が異なりますので、ご注意ください。
以下の一覧表をご確認頂き、変更する内容に応じた変更手続きを行ってください。
[各変更手続きの変更対象項目一覧表.pdf](#)

経済産業省 資源エネルギー庁 Copyright (C) Agency for Natural Resources and Energy All rights reserved.

2-1.認定申請登録



マイページにログインしている状態で操作を行います

[設備認定申請入力]手順

再生可能エネルギー電子申請

ログアウト

マイページ	認定設備	認定申請	定期報告	ユーザ情報	システムに関する 問い合わせ
-------	------	------	------	-------	-------------------

メニュー

設備認定申請入力

認定申請一覧

認定設備一覧

みなし認定設備一覧
28年度までに認定を受けた
方は初めにこちらより移行
手続きを行ってください。
(設備IDが「F」で始ま
る設備を除く。)

詳細情報は、「[認定申請一覧](#)」画面にて検索を行うことで確認できます。
※左記メニューの「認定申請一覧」のリンクをクリックすることにより
「認定申請一覧」画面に遷移できます。


※各申請状態の詳細は以下の一覧表をご確認ください。
[申請状態一覧.pdf](#)

各変更手続きに
以下の一覧表を
[各変更手続きの](#)

「設備認定申請入力」ボタンをクリックします
認定申請登録画面へ進みます

経済産業省 資源エネルギー庁 Copyright (C) Agency for Natural Resources and Energy All rights reserved.

2-2.認定申請登録[設備区分選択]



[発電設備区分]を選択します

(入札対象は「風力（陸上風力リプレースを除く）」、「250kW以上」を選択します)

再生可能エネルギー電子申請

ログアウト

マイページ

認定設備

認定申請

定期報告

ユーザ情報

システムに関する
問い合わせ

認定申請登録

設備区分選択 情報入力 内容確認 書類添付 登録完了

発電設備区分

一度選択した区分は情報入力以降変更することができませんので、誤った区分を選択しないよう十分注意してください。

発電設備の区分	風力（陸上風力リプレースを除く）	
出力区分	250kW以上	2021年度の太陽光250kW以上、陸上風力250kW以上、バイオマス（一般木質バイオマス・農産物の収穫に伴って生じるバイオマス固体燃料10,000kW以上）、バイオマス（農産物の収穫に伴って生じるバイオマス液体燃料）は入札対象です。

情報入力

「情報入力」ボタンをクリックします
情報入力画面へ進みます

2-3.認定申請登録



申請の情報を入力します

再生可能エネルギー電子申請



[ログアウト](#)

マイページ

認定設備

認定申請

定期報告

ユーザ情報

システムに関する
問い合わせ

認定申請登録

設備区分選択

情報入力

内容確認

書類添付

登録完了

事業者情報

登記簿上の記載内容と一致させること。

事業者自身が入力されていますか？	<div>必須</div> <div>本人</div>	<div>・事業者の代理人として登録：「本人でない」を選択</div> <div>・事業者本人が登録：「本人」を選択</div>	
事業者情報を編集する	<div><input type="checkbox"/></div>		編集可能な項目は限定されているため、編集可能な項目以外を編集したい場合は以下のいずれかの方法で新しく情報を登録してください。 ①「事業者自身が入力されていますか？」で「本人でない」を選択する ②「事業者自身が入力されていますか？」で「本人でない」が選択されている状態で「新たに事業者を登録します」を選択する
地方税法第七十二条の四に規定する法人	<div><input type="checkbox"/> 地方税法第七十二条の四に規定する法人</div> <div>※該当する場合にチェックをすること</div>		
事業者のログインID	idxh4874		

発電設備区分	風力（陸上風力リプレースを除く） 250kW以上		
	RPS設備ID	<div></div>	RPS設備からの移行に係る事項を入力してください。また、RPS設備については第9条第

2-3.認定申請登録[情報入力]



確認事項を確認し、入力した内容を確認します

確認事項をよく確認した上で、チェックボックスにチェックを入れて下さい
確認事項について登録者ではなく事業者本人が確認し事業者の同意を十分に得た
上で登録手続きを行って下さい
※確認事項に同意いただけない場合は申請を行うことはできません

確認事項

下記の確認事項について、登録者ではなく事業者本人が確認し事業者の同意を十分に得た上で登録手続きを行って下さい
なお、本システムでご記入いただいた住所、氏名、連絡先等の情報は「電気事業者による再生可能エネルギー電気の調達に関する特別措置法」に基づく各種申請・届出手続の処理や関係法令の遵守事項の確認などに使用します。あらかじめ本人の同意なく他の目的に使用することはありません。

※事業者の名義等を無断で使用し、申請することは禁止されています。

1

☐ 当該申請を巡り、事業者と登録者の間に生じた紛争については、国は一切関知せず、責任も及ばないことに同意します。

戻る

2

内容確認

「内容確認」
ボタンをクリックします
内容確認画面へ進みます
※この時点ではまだ申請手続きは完了していません

2-4.認定申請登録[内容確認]



登録内容を確認します

再生可能エネルギー電子申請

 マイページ	認定設備	認定申請
---	------	------

入力内容に誤りがないかどうか確認して下さい
こちらのサンプル画像は、実際の画像の一部を省略しています

認定申請登録

設備区分選択

情報入力

内容確認

書類添付

登録完了

事業者情報

事業者自身が入力されていますか？

本人

「保存して次に進む」ボタンをクリックします

書類添付画面へ進みます※修正する場合は「修正」ボタンを押して下さい

◀ 戻る


保存して次に進む ▶

2-5.認定申請登録[書類添付]



申請に必要な書類を添付します

※必要な書類は申請内容によって異なりますので、記載要領をご確認下さい

再生可能エネルギー電子申請  ログアウト

マイページ 認定設備 認定申請 定期報告 ユーザ情報 システムに関する問い合わせ

認定申請登録

設備区分選択 情報入力 内容確認 書類添付 登録完了

書類添付

添付ファイルは、PDFかZIPにしてください。
1つのファイルは、10MB以下にしてください。
1つの種別ファイルは1つしか添付できません。複数のファイルを添付する場合はZIP形式でまとめて添付してください。
ZIP形式にする際は、パスワード設定はしないでください。
ファイルを添付後は必ずファイルをアップロードしてください。
アップロードせずに他のファイルを選択し、アップロードするとアップロードしていないファイルは削除されます。
近急に添付されたファイルの内容に変更があり、変更後のファイルを改めて添付する場合には、必ずファイル名を変えてください。
ファイルの容量が大きくなり添付できない場合は、担当経済産業局に相談してください。

住民票の写し、住民票記載事項証明書、戸籍謄本又は、戸籍抄本（法人にあっては、法人登記簿謄本）	必須
なし	ファイルを選択 選択されていません アップロード
印鑑証明書	必須
なし	ファイルを選択 選択されていません アップロード
不動産登記簿謄本	必須
なし	ファイルを選択 選択されていません アップロード
土地の取得を証する書類等（地上設置の場合のみ）	必須
<input type="checkbox"/> 土地の登記簿謄本 ※ファイルをアップロードした場合、土地の登記簿謄本はチェックできません。添付ファイルを削除してチェックしてください。 ※土地の登記簿謄本をチェックした状態でファイルをアップロードした場合、自動でチェックが外れます。	ファイルを選択 選択されていません アップロード
その他8	なし ファイルを選択 選択されていません アップロード
その他9	なし ファイルを選択 選択されていません アップロード
その他10	なし ファイルを選択 選択されていません アップロード

戻る 保存して次に進む

経済産業省 資源エネルギー庁 Copyright (C) Agency for Natural Resources and Energy All rights reserved.

[添付ファイル]アップロード用一覧

※必須項目は必ず書類添付して下さい
こちらはサンプル画面です

※必要な書類は記載要領（以下リンク参照）を確認の上、添付してください

https://www.enecho.meti.go.jp/category/saving_and_new/saiene/kaitori/dl/fit_2017/youshiki_mihon_01.pdf

2-5.認定申請登録[書類添付]



書類添付方法(例)

住民票の写し、住民票記載事項証明書、戸籍謄本又は、戸籍抄本（法人にあっては、法人登記簿謄本） 必須

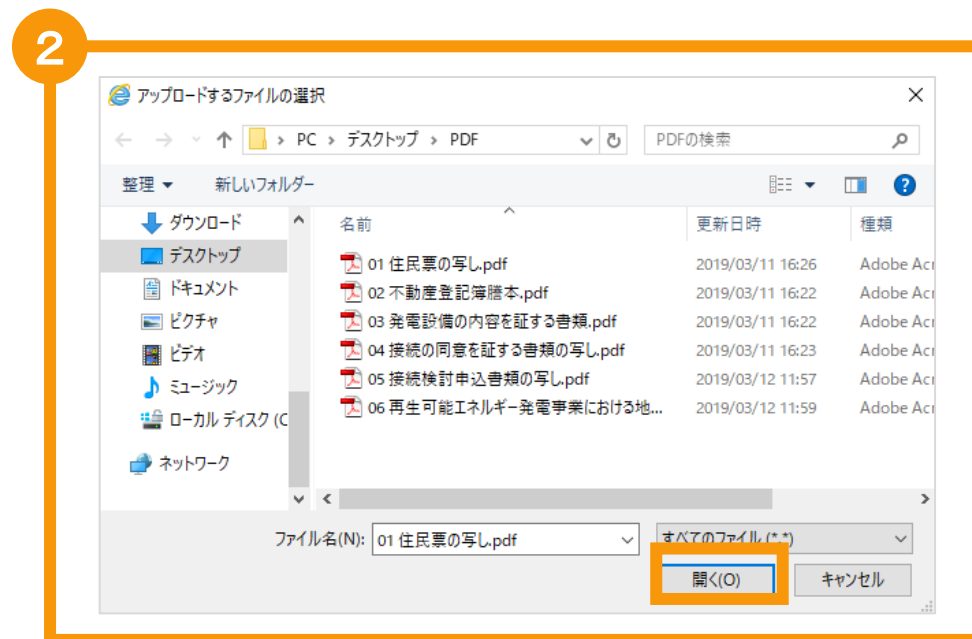
なし

参照...

アップロード

添付をする書類の「参照」ボタンをクリックします

[ファイルのアップロードウィンドウ]が開きます



添付をするファイルを選択し「開く」ボタンをクリックします

「参照」ボタンの横にファイル名が表示されます
※ファイル形式は[PDF]又は[ZIP]にして下さい
※ファイルサイズは10MB以下にして下さい

「アップロード」ボタンをクリックします

ファイルがアップロードされます

※ファイルを選択後は必ずアップロードしてください
※アップロードせずに他のファイルを選択しアップロードするとアップロードしていないファイルは削除されます
必ず1ファイルずつアップロードして下さい

住民票の写し、住民票記載事項証明書、戸籍謄本又は、戸籍抄本（法人にあっては、法人登記簿謄本） 必須

なし

11015¥Desktop¥PDF¥0

アップロード

住民票の写し、住民票記載事項証明書、戸籍謄本又は、戸籍抄本（法人にあっては、法人登記簿謄本） 必須

4

01 住民票の写し.pdf

アップロード 削除

アップロードされたファイルが表示されます

※ファイルを削除する場合は「削除」ボタンをクリックして下さい

2-5.認定申請登録[書類添付]



必要な書類を全て添付後、内容を確認し申請を行います

その他 7	
なし	<div>ファイルを選択 選択されていません</div> <div>アップロード</div>
その他 8	
なし	<div>ファイルを選択 選択されていません</div> <div>アップロード</div>
その他 9	
なし	<div>ファイルを選択 選択されていません</div> <div>アップロード</div>
その他 1 0	
なし	<div>ファイルを選択 選択されていません</div> <div>アップロード</div>

◀ 戻 る

保存して次に進む ▶

「申請」ボタンをクリックします

登録完了画面に進みます

※修正する場合は「戻る」ボタン押して下さい



[登録完了]画面が表示され、認定申請が登録されます

再生可能エネルギー電子申請  [ログアウト](#)

マイページ	認定設備	認定申請	定期報告	ユーザ情報	システムに関する 問い合わせ
-------	------	------	------	-------	-------------------

新規認定申請

設備区分選択

情報入力

内容確認

書類添付

登録完了

認定申請は仮登録されました。
以下の手続きを行い認定申請を確定させてください。

- ①画面下部の『申請書の印刷はこちら』をクリックします。
- ②『申請内容参照』の最下部にある『認定申請書印刷』ボタンを押下し、申請書を印刷します。
- ③申請内容を修正したい場合は、『編集』ボタンを押下し、認定申請の内容を編集してください。
編集後は、再び項番①の手順に戻り進めてください。
- ④申請内容に問題なければ、『申請情報確定』ボタンを押下し、申請を確定させます。
※確定後は編集ができませんので、注意してください。
- ⑤印刷した申請書と必要書類を纏めて、経済産業局に郵送してください。
郵送された申請書を局が受理した時点で、審査が開始されます。
※郵送方法については、下記リンク先の「紙申請」のタブを確認してください。
https://www.enecho.meti.go.jp/category/saving_and_new/saiene/kaitori/fit_nintei.html

申請ID : 06438495


申請書の印刷はこちら

経済産業省 資源エネルギー庁 Copyright

この[申請ID]が入札システム
での登録の際に必要なになります
ので必ず控えておいてください。

このまま申請書の出力を行う場合、「申
請書の出力はこちら」リンクをクリックします

3-1.事業計画認定申請書出力



該当する認定申請を確認します

再生可能エネルギー電子申請  [ログアウト](#)

マイページ

認定設備

認定申請

定期報告

ユーザ情報

システムに関する
問い合わせ

申請内容参照

申請情報

申請状態	入力者編集中
初回申請日（承諾日）	
不認定理由	

事業者情報

事業者自身が入力されていますか？	本人
------------------	----

サイドバーを画面下部へスクロールします

3-2.事業計画認定申請書出力



該当する認定申請の認定申請書を出力します

※申請情報確定までの手順が記載されているので、手順に従い申請情報確定まで行ってください
又、印刷した申請書は落札後郵送してください

下記の手順で、申請情報確定を行ってください。

- ①認定申請書印刷ボタンを押して、認定申請書を印刷してください。
(申請情報確定を行うまでは、何度でも編集、印刷が可能です。)
- ②認定申請書の内容を確認し、申請情報確定ボタンを押してください。
(申請情報確定を行うと、編集が出来なくなります。)

設備申請書印刷

申請情報確定

編集

削除

経済産業省 資源エネルギー庁 Copyright (C) Agency for Natural Resources and Energy All rights reserved.

「認定申請書印刷」ボタンをクリックします
注意メッセージが出力されます

3-3.事業計画認定申請書出力



申請書を提出する際の注意文が表示されます

廃棄等費用	積立開始時期： 2013年01月 積立終了時期： 2025年11月 毎月積立金額（円）（税抜き）： 10,000
補助金	申請書を確認し、申請情報確定ボタンを押してください。 OK

下記の手順で、申請情報確定を行ってください。

- ①認定申請書印刷ボタンを押して、認定申請書を印刷してください。
（申請情報確定を行うまでは、何度でも編集、印刷が可能です。）
- ②認定申請書の内容を確認し、申請情報確定ボタンを押してください。
（申請情報確定を行うと、編集が出来なくなります。）

設備申請書印刷 申請情報確定

「OK」ボタンをクリックします
①認定申請書がダウンロードされます
※詳細は次ページ

経済産業省 資源エネルギー

3-4.事業計画認定申請書出力



認定申請書出力の確認をします

OPROARTS Prime / sf0144_enr 1.0 b20190325_153944057

ダウンロード

生成されたドキュメントをダウンロードしています。

[ダウンロード](#): ダウンロードが自動的に開始されない場合は、左のリンクへアクセスしてください。

様式第 1 (認定申請書) .pdf (69.3 KB) www2.oproarts.com


ファイルを開く(O) 保存(S) キャンセル(C)

※.cs72.force.com からのポップアップがブロックされました。 一度のみ許可(A) このサイトのオプション(O) × served.

認定申請書のダウンロード処理が実行されるので、ファイルを保存し、開いて内容を確認してください
※ブラウザによっては、自動で保存されます

※ポップアップがブロックされた場合
「ポップアップがブロックされました」と表示された場合、ポップアップ ブロック機能の解除を行ってください

3-5.事業計画認定申請書出力



作成完了した帳票がPDFで出力されます

この帳票を印刷し内容を確認してください

内容に問題がなければ「データ提出」ボタンをクリックしてデータ提出を行って下さい

出力された申請書は、落札後に発電設備の設置場所を管轄する地方経済産業局へ郵送してください

※以下は太陽光のサンプルです。

様式第1 (第4条の2 関係)

06444425-0-1

再生可能エネルギー発電事業計画認定申請書
(10kW未満・10kW以上50kW未満の太陽光発電を除く)

2020年 5月 22日

経済産業大臣 殿

(ふりがな) とうきょうとみなとくにししんばし
申請者 住 所 (〒 105-0003)
(注 1) 東京都港区西新橋 1

4-1.事業計画認定申請データ提出



認定申請書の内容を確認した後に、申請情報確定を行います

廃棄等費用	廃棄等費用の総額（円）（税抜 20,000 き）：
	廃棄等費用の算定方法： 150000-130000
	積立開始時期： 201601
	積立終了時期： 202405
	毎月積立金額（円）（税抜き）： 25,000

下記の手順で、申請情報確定を行ってください。

- ①認定申請書印刷ボタンを押して、認定申請書を印刷してください。
（申請情報確定を行うまでは、何度でも編集、印刷が可能です。）
- ②認定申請書の内容を確認し、申請情報確定ボタンを押してください。
（申請情報確定を行うと、編集が出来なくなります。）

「認定申請書印刷」ボタン

何度でも印刷可能です

「申請情報確定」ボタン

申請書を確認し、問題がなければクリックして落札後申請書を郵送してください
※申請情報確定後は編集が出来なくなりますのでご注意ください

「編集」ボタン

申請書を確認し、不備がある場合にはクリックして再度編集が行えます

「削除」ボタン

この申請を取消したい場合は削除できますのでクリックしてください

設備申請書印刷

申請情報確定

編集

削除

4-2.事業計画認定申請データ提出



認定申請書の内容を確認した後に、申請情報確定を行います

廃棄等費用の算定方法： 廃棄等費用の算定方法

積立開始時期： 2013年01月

積立終了時期： 2025年11月

毎月積立金額（円）（税抜き）： 10,000

廃棄等費用

補助金

申請情報確定を行うと、編集ができなくなります。
設備申請書を今一度ご確認ください。

問題なければ、はいを押してください。

いいえ はい

下記の手順
①認定申請書を作成し、認定申請書を作成してください。
（申請情報確定を行うまでは、何度でも編集、印刷が可能です。）
②認定申請書の内容を確認し、申請情報確定ボタンを押してください。
（申請情報確定を行うと、編集が出来なくなります。）

設備申請書印刷 申請情報確定 編集

「申請情報確定」ボタンをクリックすると編集が出来なくなる旨のメッセージが表示されます
問題なければ「はい」ボタンをクリックしてください

経済産業省 資源エネルギー庁 Copyright (C)

5. 事業計画認定申請書等郵送



落札後に、3 で出力した申請書と添付書類一式を各担当経済産業局宛てに郵送します

**宛先は、「入札実施要綱（陸上風力発電）2021年度版」
P.74をご覧ください**



Ⅱ． 入札システムへの登録について

入札システムで行う申請の手順



1. 入札参加申請（入札案件登録）
2. 入札辞退申請

1-1. 入札参加申請



低炭素投資促進機構ホームページ「FIT法による入札制度」

にアクセスし、「入札参加希望」から入札案件の登録をします

FIT法による入札制度

GIOからのお知らせ

2019年5月24日

2019年度版 入札実施要項（バイオマス発電）を掲載しました。
ダウンロードは[こちら](#)

2019年5月10日

2019年度 FIT入札に関する説明会（バイオマス発電）を開催いたします。

2019年5月31日（金）午後 東京会場

「入札実施要項」については、後日HPに掲載します。
入札説明会において使用する「入札説明会資料」についても説明会終了後に
当HPに掲載します。

入札手続（実施要綱・よくある質問・説明会資料・申請書式）

[2019年度太陽光](#) [2019年度バイオマス](#)

[過去の資料▼](#)

入札結果

2018年度

[2018年度バイオマス第1回（液体燃料）](#) [2018年度バイオマス第1回（一般木材等）](#)
[2018年度太陽光第3回](#) [2018年度太陽光第2回](#)

2017年度

[2017年度太陽光第1回](#)

ログイン

ログインID

パスワード

[パスワードをお忘れですか？](#)

入札参加申請

参加事業者向け操作マニュアル

[太陽光参加申請手順](#)

[操作マニュアル（入札参加資格者用）](#)

辞退申請

一般社団法人 低炭素投資促進機構 入札管理業務部

〒103-0023
東京都中央区日本橋本町四丁目11-5
住友不動産日本橋本町ビル6階
TEL：03-6264-8133
Mail：nyusatsu@teitanso.or.jp

入札に関するお問い合わせは、[こちら](#)

[入札案件登録]をクリックします
入札申請 メール確認画面へ進みます

1-1. 入札参加申請



入札参加申請を行う方のメールアドレスを入力します

入札申請 メール確認画面

メールアドレスをご入力後、下記の登録ボタンを押下してください。
ご登録されたメールアドレス宛に当方よりメールが送信されます。
そのメールに記載されているURLをクリックすると「入札申請事業者情報入力画面」に移移しますので、その画面より必要な情報
万一、5分間経過してもメールが届かない場合は、下記までご連絡をお願いいたします。

指定入札機関 低炭素投資促進機構
TEL 03-6264-8133（受付時間：9時～12時、13時～17時（土日・祝日を除く））
E-Mail nyusatsu@teitanso.or.jp

メールアドレスの入力

入札申請対象を選択し、事業者様の
メールアドレスを入力してください

入札申請対象	2021年度陸上風力第1回 ▼
Eメールアドレス	<input type="text"/>

戻 る

登 録

「登録」ボタンをクリックします

1-1. 入札参加申請



入力したメールアドレス宛に、入札申請事業者情報入力画面のURLアドレスが記載されたメールが送信されます

入札参加申請ボタンを押下されたことが確認できましたので、ご登録いただいたメールアドレス宛に、本メールを送信しております。
速やかに下記URLをクリックし、「入札申請事業者情報入力画面」から必要な情報をご入力ください。

<https://nyusatsu.teitanso.or.jp/SiteBidParticipation?eid=●●●●●●>

メールのURLをクリック

「入札参加希望」という件名のメールが送信されますので、メール本文のURLをクリックしてください。

1-2. 入札案件の登録[FIT申請情報の取得]



入札参加申請を行う方の情報を登録します



入札申請事業者情報 入力画面

FIT電子申請システム登録時に取得された登録者ID、申請IDを入力後FIT申請情報取得ボタンを押してください。
FIT申請情報が表示されるので、表示内容を確認するとともに、入力欄に入力を行い、確認ボタンを押してください。
その後、入力された内容が画面に表示されますので、内容に問題なければ、提出ボタンを押してください。
(入力間違いや修正箇所等があれば、戻るボタンで、入力画面にて再入力をお願いします)
その後、入札参加希望登録完了の画面が表示されれば、受付完了となります。

FIT認定情報

登録者ID	必須	yovk8872
申請ID	必須	06213905

[半角英数字・8桁]

[半角数字・8桁]

FIT申請情報取得

事業者情報

個人・法人	必須	法人
法人番号（個人は不要）		
法人名（個人は不要）		太郎 テスト2
法人の代表者氏名（個人は氏名）	必須	姓 日本 名 太郎
代表者役職		代表取締役
担当者名（個人は不要）		姓 太郎 名 テスト2
法人住所		東京都港区虎ノ門1
電話番号		01-2345-6789
メールアドレス		

[全角文字]

[全角文字]

*法人の場合は必須入力です。

入力画面トップ

FIT電子申請システムで取得した「登録者ID」と「申請ID」を入力してください

「FIT申請情報取得」ボタンをクリックします
FIT電子申請システムに登録した情報を取り込みます

内容に誤りがないかどうか確認します
「必須」項目を入力してください

1-3. 入札案件の登録[必要事項登録]



入力内容の確認および必要事項の登録を行います

設備情報	
担当経済産業局	関東経済産業局
発電設備の名称	陸上風力発電 A
発電設備の設置場所	大阪府大阪市北区 5 - 0 - 0 0 0
発電設備の出力 (kW)	32.5
運転開始予定日	2019/04/10
補助金	<input type="text"/>
第2次保証金繰越申請	<input type="checkbox"/>
前回入札ID	<input type="text"/>
地域公共案件申請	<input checked="" type="checkbox"/>
地域公共案件に関する自治体情報	<div>自治体名称サンプル 担当者 サンプル太郎</div>

内容に誤りがないかどうか確認します

※補助金の有無、地域公共案件の該当の有無など、必要に応じて漏れなく入力してください
また、下方のチェックボックスにチェックを入れて下さい

[半角数字]

該当の場合はチェック

[半角数字・11桁]

*繰越申請の場合は必須入力です。

該当の場合はチェック

地域公共案件申請は確認画面でエビデンスを添付してください。

直接出資を受けている自治体又は農山漁村再エネ法に基づく設備整備計画に係る認定を受けた自治体に関する下記情報を記載

- ・自治体名称
- ・自治体担当部署名、担当者氏名、連絡先電話番号

*地域公共案件申請の場合は必須入力です。

☐ 辞退した場合及び入札実施要綱 第3章 1 (10) に規定する「辞退したものとみなし、事業計画を取り下げて頂く事由」に該当し、辞退とみなされた場合には、FIT認定申請システム上の事業計画を取り下げます。

「確認」ボタンをクリックします

「確認」ボタンを押すと、入力内容が表示されます
※この時点ではまだ登録は完了していません

確 認

1-4. 入札案件の登録[内容確認]



登録内容を確認します



入札申請事業者情報 確認画面

FIT電子申請システム登録時に取得された登録者ID、申請IDを入力後FIT申請情報取得ボタンを押下ください。
FIT申請情報が表示されるので、表示内容を確認するとともに、入力欄に入力を行い、確認ボタンを押下ください。
その後、入力された内容が画面に表示されますので、内容に問題なければ、提出ボタンを押下ください。
(入力間違いや修正箇所等があれば、戻るボタンで、入力画面にて再入力をお願いします)
その後、入札参加希望登録完了の画面が表示されれば、受付完了となります。

入力内容に誤りがないかどうか確認して下さい
こちらはサンプル画像です

FIT認定情報

登録者ID	yovk8872	[半角英数字・8桁]
申請ID	06213905	[半角数字・8桁]

事業者情報

個人・法人	法人	
法人番号（個人は不要）		
法人名（個人は不要）	太郎 テスト2	
法人の代表者氏名（個人は氏名）	姓 日本 名 太郎	[全角文字]
代表者役職	代表取締役	[全角文字]
担当者名（個人は不要）	姓 太郎 名 テスト2	
法人住所	東京都港区虎ノ門1	
電話番号	01-2345-6789	
メールアドレス		

1-5. 入札案件の登録[書類添付]



申請に必要な書類を添付します

設備情報		
担当経済産業局	関東経済産業局	
発電設備の名称	陸上風力発電	
発電設備の設置場所	大阪府大阪市北	
発電設備の出力 (kW)	32.5	
運転開始予定日	2019/04/10	
補助金		[半角数字]
第2次保証金繰越申請	<input type="checkbox"/>	該当の場合はチェック
前回入札ID		[半角数字・11桁]
地域公共案件申請	<input checked="" type="checkbox"/>	該当の場合はチェック 地域公共案件申請
地域公共案件に関する自治体情報	自治体名称サンプル 担当者 サンプル太郎	直接出資を受け 設備整備計画に ・自治体名称 ・自治体担当部

地域公共案件に該当する場合は、エビデンスをPDF添付してください
※ファイルサイズは10MB以下にしてください

注意
地域公共案件に該当する場合、エビデンスは必須書類となりますので、必ずPDF添付をお願い致します。

ファイル添付		
ファイル (地域公共案件エビデンス)	ファイルを選択 サンプルエビデンス.pdf	ファイルサイズは10MBまでです。

電気事業者による再生可能エネルギー電気の調達に関する特別措置法第6条の規定により、
法第7条第2項の規定に基づく入札に参加したいので、次の通り提出します。

戻 る

提 出

1-6. 入札案件の登録[提出]



事業計画を提出します

設備情報		
担当経済産業局	関東経済産業局	
発電設備の名称	陸上風力発電 A	
発電設備の設置場所	大阪府大阪市北区 5-0-000	
発電設備の出力 (kW)	32.5	
運転開始予定日	2019/04/10	
補助金		[半角数字]
第2次保証金繰越申請	<input type="checkbox"/>	該当の場合はチェック
前回入札ID		[半角数字・11桁]
地域公共案件申請	<input checked="" type="checkbox"/>	該当の場合はチェック 地域公共案件申請は確認画面でエビデンスを添付してください。
地域公共案件に関する自治体情報	自治体名称サンプル 担当者 サンプル太郎	直接出資を受けている自治体又は農山漁村再エネ法に基づく 設備整備計画に係る認定を受けた自治体に関する下記情報を記載 ・自治体名称

ファイル添付	
ファイル (地域公共案件エビデンス)	<div>ファイルを選択 サンプルエビデンス.pdf</div> <div>ファイルサイズは10MBまでです。</div>

「提出」ボタンをクリックします

これで事業計画の提出となります ※修正する場合は「戻る」ボタンを押して下さい

電気事業者による再生可能エネルギー電気の調達に関する特別措置法第6条の規定により、
法第7条第2項の規定に基づく入札に参加したいので、次の通り提出します。

戻　　る

提　　出



[登録完了]画面が表示され、事業計画が提出されます

入札案件登録完了

申請事業者の登録が完了しました。
ご登録頂いたメールアドレス宛に、入札案件登録についての受付報告のメールを送信いたします。

TOPへ戻る

入札案件登録を受け付けた旨のメールを送信します
このメールで「入札ID」を通知します

**この[入札ID]により以降の諸手続きを管理しますので
必ず控えておいてください。
(入札IDは入札案件ごとに付与します)**

2-1. 入札辞退の申請



低炭素投資促進機構ホームページ「FIT法による入札制度」

にアクセスし、「辞退申請」から入札辞退の登録をします



指定入札機関 一般社団法人 低炭素投資促進機構 (GIO)

FIT法による入札制度

GIOからのお知らせ

2019年4月1日

2019年度 FIT入札に関する説明会（太陽光発電）開催のお知らせ
2019年4月15日（月） 午後 東京会場 ⇒ **申し込みを締め切りました(2019/4/5 10:00)**
2019年4月17日（水） 午後 仙台会場

2018年4月6日

2018年度版 入札実施要綱（太陽光発電）を掲載しました。

2018年4月2日

2018年度 FIT入札に関する説明会（太陽光発電）を開催いたします。

入札手続（実施要綱・よくある質問・説明会資料・申請書式）

2018年度太陽光

過去の資料▼

入札結果

2018年度
2018年度バイオマス第1回(一般木材等)

2019年度
2019年度太陽光第3回 2019年度太陽光第4回
2019年度太陽光第5回

過去の結果▼

[辞退申請]をクリックします
入札辞退登録画面へ進みます

パスワード
パスワード
ログイン
パスワードをお忘れですか?

入札参加申請

入札案件登録

辞退申請

辞退

一般社団法人 低炭素投資促進機構 入札管理業務部

〒103-0023
東京都中央区日本橋本町四丁目11-5
住友不動産日本橋本町ビル6階
TEL : 03-6264-8133
Mail : nyusatsu@teitanso.or.jp

入札に関するお問い合わせは、[こちら](#)

2-2. 入札辞退の登録[入札案件の検索]



辞退する設備情報を検索します



指定入札機関
一般社団法人 低炭素投資促進機構 (GIO)

辞退申請

入札検索

登録者ID	必須	<input type="text"/>
申請ID	必須	<input type="text"/>
入札ID	必須	<input type="text"/>

入札案件を検索します

FIT電子申請システムで取得した「登録者ID」、「申請ID」および入札システムで取得した「入札ID」を入力してください

戻る

検索

「検索」ボタンをクリックします
登録した設備情報が表示されます

2-3.入札辞退の登録[辞退理由の登録]



辞退する設備情報を確認し、辞退理由を入力します



指定入札機関

一般社団法人 低炭素投資促進機構 (GIO)

辞退申請

入札内容

入札状況	審査結果不可
入札ID	20190470068
発電設備の名称	四国電気
発電設備の設置場所	後藤メールテスト用
発電設備の出力 (kW)	0.4
供給価格 (円/ kWh)	
手数料ステータス	未入金
一次保証金ステータス	第三者保証
二次保証金ステータス	未入金
辞退理由 必須	--なし--
辞退理由 (全角39文字以内)	

辞退理由を登録します

プルダウンメニューから選択または自由記入ができます

戻る

辞退

「辞退」ボタンをクリックします

※この時点ではまだ辞退手続きは完了していません

2-4.入札辞退の登録[辞退理由の登録]



辞退申請の内容の確認をした後に、入札辞退登録を行います



一般社団法人 低炭素投資促進機構 (GIO)

辞退申請

入札内容

辞退登録の確認メッセージが表示されます
問題なければ「辞退」ボタンをクリックしてください

サイトからのメッセージ
辞退してもよろしいですか？

OK

キャンセル

二次保証金ステータス

未入金

辞退理由

必須

開発費用、系統接続費用等を勘案すると事業実施が困難であるため

辞退理由 (全角39文字以内)

戻る

辞退



FITシステムの操作の詳細は、
「固定価格買取制度 再生可能エネルギー電子申請
操作マニュアル【新規ユーザ登録】」
をご参照ください

<https://www.fit-portal.go.jp/servlet/servlet.FileDownload?file=01528000003rzbOAAQ>

入札システムの操作マニュアル（入札時）は、別途弊機構
「FIT法による入札制度」のページに掲載します

<https://nyusatsu.teitanso.or.jp/>