



【バイオマスFIP認定】 システム操作概要

目次

- I． FIT/FIP電子申請システムへの登録について
- II． 入札システムへの登録について




- 申請は必ず以下の順番で行ってください
(FIT/FIP電子申請システムへの登録がないと、入札への参加
ができません)

FIT/FIP電子申請システム
への登録（認定申請）

「登録者ID」の取得（p.7）

「申請ID」の取得（p.18）



入札システムへの登録
（入札案件の登録）

「入札ID」の取得（p.41）



I . FIT/FIP電子申請システムへの登録について



1. ユーザの新規登録（登録者用ログインIDの取得）
2. 事業計画認定申請登録
3. 事業計画認定申請書出力
4. 事業計画認定申請データ提出
5. 事業計画認定申請書等郵送

1-1.ユーザの新規登録



再生可能エネルギー電子申請ホームページ

にアクセスし、「新規登録」から[ユーザ]の登録をします

※対応ブラウザ： Microsoft Edge、Google Chrome、Firefox、Safari

FIT制度・FIP制度

再生可能エネルギー電子申請

！ 重要なお知らせ

2021年12月16日

システムメンテナンスのお知らせ

再生可能エネルギー電子申請システムにおいて以下の期間、システムメンテナンス作業を実施いたします。
この期間、再生可能エネルギー電子申請システムの利用はできません。

【詳細】

日 時：2021年12月18日（土）00時～01時

影響内容：再生可能エネルギー電子申請システムの利用ができません。

ご迷惑をおかけいたしますが、ご理解をよろしくお願いいたします。

2021年12月1日

電子申請マイページ

ログイン
認定申請・定期報告

新規登録

ログインID・パスワードを忘れた方

インターネットを通じた申請ができない方

太陽光パネル型式リスト (PDF)

操作マニュアル

【参考様式】

1. 新規申請手続における提出書類に係る参考様式

2. 変更認定申請又は届出手続における提出書類に係る参考様式

[新規登録]をクリックします
ユーザ情報登録画面へ進みます

電子申請は[PDF]又は[ZIP]形式にて[ファイル]を添付し、
申請を行います

[PDF]又は[ZIP]形式にてファイルの添付ができない方
こちらを参照の上、申請書類を紙面にて提出します

1-2. ユーザ情報登録



申請を行う方[ユーザ]の情報を登録します

FIT制度・FIP制度再生可能エネルギー電子申請

ユーザ情報登録

再生可能エネルギーの申請を行う方（工務店などの方又は設備の保有者本人）の情報を入力してください。
出力50kW未満の太陽電池発電設備は、電気事業法上は小出力発電設備となり、「一般用電気工作物」になります。設置の工事にあたっては、電気工事士法に基づき電気工事士（第一種又は第二種）が作業を行う必要がありますのでご注意ください。詳しくは[こちら](#)をご覧ください。

個人・法人区分

法人個人区分

必須

個人

▼

法人：株式会社等の民法上の会社、財団法人、社団法人、学校法人、宗教法人等の民間の法人のほか、特殊法人、認可法人、政治団体、外国法人や法人ではないが権利能力なき社団等も含む。

公共法人：地方税法第72条の4に規定する以下の法人をいう。
①都道府県、市町村、特別区、これらの組合及び合併特例区その他政令で定める公共団体
②地方独立行政法人
③法人税法別表第一に規定する独立行政法人
④国立大学法人等及び日本司法支援センター
⑤沖縄振興開発金融公庫、株式会社国際協力銀行、株式会社日本政策金融公庫、日本年金機構、地方住宅供給公社、地方道路公社、土地開発公社、地方公共団体金融機構及び地方公共団体情報システム機構
⑥社会保険診療報酬支払基金、日本放送協会、日本中央競馬会及び日本下水道事業団

ユーザ情報

氏名	必須	姓	東京	名	太郎	[全角文字] 入力できない文字がある場合は、カタカナで入力してください。 外国人の方は、証明書等に記載されている姓名と同様に入れてください。Middle Nameがある方は、姓名のどちらかに全角スペース区切りで入力してください。
氏名（ふりがな）	必須	どうきょう	たろう	[全角ひらがな]		
郵便番号	必須	〒	123	-	4567	[半角数字3桁-4桁] 郵便番号が分からない方は、 こちら（日本郵便株式会社『郵便番号検索サイト』） から検索してください。
住所	必須	都道府県		市区町村		[全角文字] 住所反映ボタンを押下することで都道府県・市区町村が設定されます。 町名・番地については、手入力してください。 丁目・番地・号の区切りは、必ず全角ハイフンを使用してください。 例1：1丁目1番地1号 → 1-1-1 例2：2丁目1000番地 → 2-1000 区切りが全角ハイフンでない場合、不備として差し戻しとなり、審査期間が延びることがございますのでご注意ください。
住所（ふりがな）	必須	どうきょうとちよだくかすみがせき	△△まんしょん	[全角ひらがな]		
電話	必須	03-1234-5678	[半角数字] ハイフンつきの半角数字を入力してください。			
内線番号		1234567890	[半角数字]			
Fax		03-1234-5678	[半角数字] ハイフンつきの半角数字を入力してください。			
メール	必須	fit-mail@fit-portal.go.jp	[半角英数字] ※申請等の審査結果等に係る連絡は本メール宛てに行います。			
メール（確認）	必須	fit-mail@fit-portal.go.jp				

入力画面全体画像

※必須項目はすべて入力します
こちらはサンプル画面です

5

1-3. ユーザ情報内容の確認・登録



ユーザ情報内容を確認し、登録を行います

入力内容に誤りがないかどうか確認します
こちらはサンプル画面です

ユーザ情報登録

個人・法人区分	
法人個人区分	個人
ユーザ情報	
氏名	個人 太郎
氏名（ふりがな）	こじん たろう
郵便番号	〒150-0013
住所	東京都渋谷区恵比寿 1-1-1
住所（ふりがな）	とうきょうとしびやくえびす
電話	03-0123-0123
内線番号	12345678
Fax	03-3210-3210
メール	

← 修 正

登 録 →

経済産業省 資源エネルギー庁 Copyright (C) Agency for Natural Resources and Energy All rights reserved.

「登録」ボタンをクリックします

※誤りがない場合は「登録」、修正する場合は「修正」ボタンをクリックします

「登録」ボタンをクリックすると、確認メールが送信されます

ユーザ情報登録完了

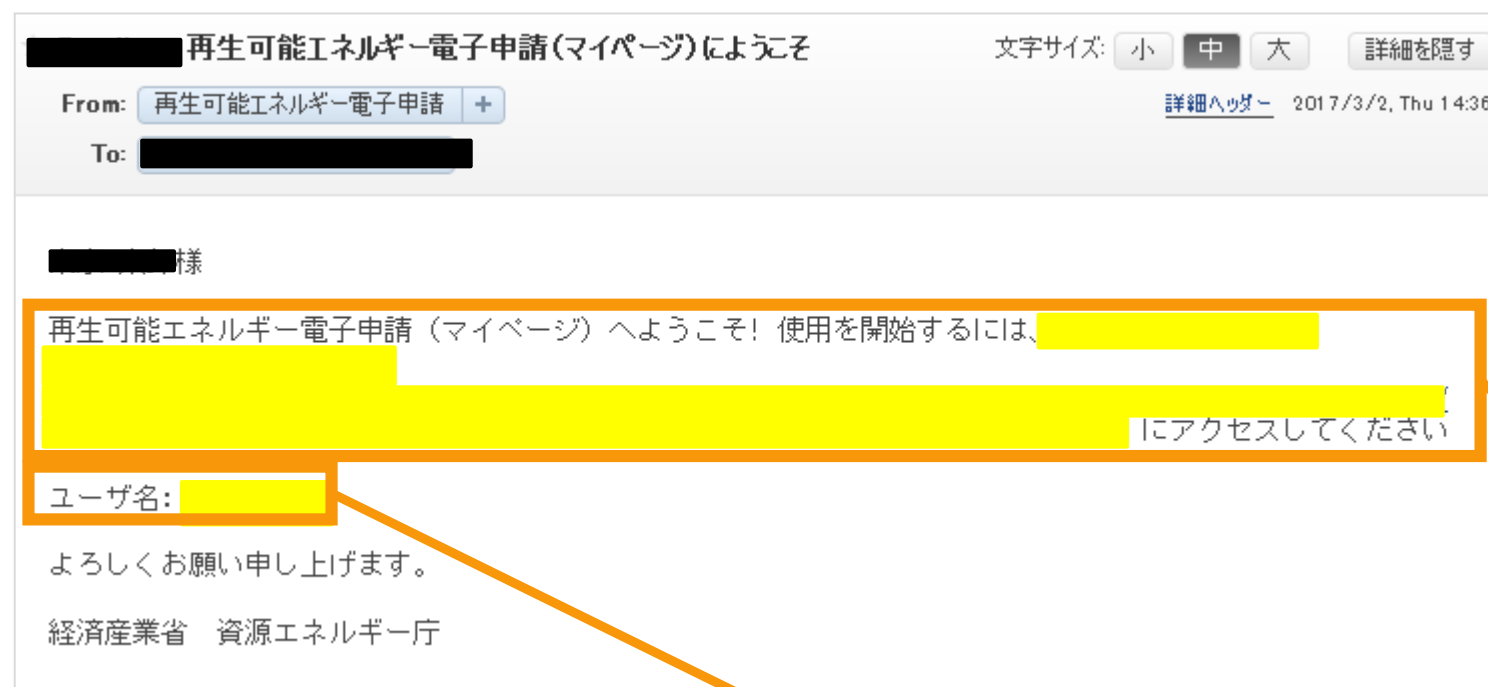
ユーザ登録が完了しました！
ご登録頂いたメールアドレス宛に、ログインパスワード設定用のURLを記載したメールを送信いたします。
届きましたら、URLにアクセスし、パスワードの設定をお願いいたします。
※パスワードは、マイページにていつでも変更することができます。

経済産業省 資源エネルギー庁 Copyright (C) Agency for Natural Resources and Energy All rights reserved.



受信したメールを確認します

※ユーザ名が表記されていますので、忘れずに控えます。



[URL]をクリックします
パスワード変更画面が開きます

※[ユーザ名]がメール本文に記載してあります

この[ユーザ名]が次の事業計画認定申請登録の際と、入札システムでの登録の際の「登録者ID」として必要になりますので必ず控えておいてください。

1-5.パスワード変更




パスワードを変更します

FIT制度・FIP制度

再生可能エネルギー電子申請

パスワードを変更する

*******@fit-portal.go.jp** の新しいパスワードを入力してください。パスワードに必要な条件は以下のとおりです。

- ☐ 12 文字以上
- ☐ 1 個以上の大文字
- ☐ 1 個以上の小文字
- ☐ 1 個以上の数値
- ☐ 1 個以上の特殊文字 

1

* 新しいパスワード

* 新しいパスワードの確認


パスワードを変更

パスワードの最終変更日: 2017/03/02 14:36。

[パスワード]を入力します


※要件を満たすようにパスワードを入力します

FIT制度・FIP制度



再生可能エネルギー電子申請

パスワードを変更する

@fit-portal.go.jp の新しいパスワードを入力してください。パスワードに必要な条件は以下のとおりです。

- ✓ 12 文字以上
- ✓ 1 個以上の大文字
- ✓ 1 個以上の小文字
- ✓ 1 個以上の数値
- ✓ 1 個以上の特殊文字 ⓘ

* 新しいパスワード

●●●●●●●●●●●●●●

有効

* 新しいパスワードの確認

●●●●●●●●●●●●●●

一致

2

パスワードを変更

「[特殊文字]」を必ず 1 個以上入れたパスワードを設定します

※特殊文字とは下記の文字のことをいいます

例) ! " # \$ % &

「パスワードを変更」ボタンをクリックします

マイページへ進みます

※登録したパスワードは忘れないように記録します

1-6.マイページ



マイページが表示され、**[ユーザ]登録が完了**となります。引き続き、認定申請等手続きへ進みます。

再生可能エネルギー電子申請

ログアウト

マイページ

認定設備

認定申請

定期報告

ユーザ情報

システムに関する
問い合わせ

メニュー

FIT認定申請入力

FIP認定申請入力

認定申請一覧

認定設備一覧

みなし認定設備一覧

28年度までに認定を受けた方は初めにこちらより移行
手続きを行ってください。
(設備IDが「F」で始まる設備を除く。)

提出一覧

詳細情報は、「[認定申請一覧](#)」画面にて検索を行うことで確認できます。
※左記メニューの「認定申請一覧」のリンクをクリックすることにより「認定申請一覧」画面に遷移できます。

※各申請状態の詳細は以下の一覧表をご確認ください。
[申請状態一覧.pdf](#)

各変更手続きによって、変更可能な申請項目が異なりますので、ご注意ください。
以下の一覧表をご確認頂き、変更する内容に応じた変更手続きを行ってください。
[各変更手続きの変更対象項目一覧表.pdf](#)

経済産業省 資源エネルギー庁 Copyright (C) Agency for Natural Resources and Energy All rights reserved.

9

2-1.認定申請[認定申請入力]



マイページにログインしている状態で操作を行います

[認定申請入力]手順

再生可能エネルギー電子申請

ログアウト

マイページ	認定設備	認定申請	定期報告	ユーザ情報	システムに関する 問い合わせ
-------	------	------	------	-------	-------------------

メニュー

FIT認定申請入力

FIP認定申請入力

認定申請一覧

認定設備一覧

みなし認定設備一覧
28年度までに認定を受けた
方は初めにこちらより移行
手続きを行ってください。
(設備IDが「F」で始まる
設備を除く。)

提出一覧

詳細情報は、「[認定申請一覧](#)」画面にて検索を行うことで確認できます。
※左記メニューの「認定申請一覧」のリンクをクリックすることにより
「認定申請一覧」画面に遷移できます。

※各申請状態の詳細は以下の一覧表をご確認ください。
[申請状態一覧.pdf](#)


各変更手続きによって、変更可能な申請項目が異なりますので、ご注意ください。
以下の一覧表をご確認頂き、変更する内容に応じた変更手続きを行ってください。
[各変更手続きの変更対象項目一覧表.pdf](#)

「FIP認定申請入力」ボタンをクリックします

FIP認定申請登録画面へ進みます

経済産業省 資源エネルギー庁 Copyright (C) Agency for Natural Resources and Energy All rights reserved.

2-2.認定申請登録[設備区分選択]



[発電設備区分]を選択します

(入札対象は「バイオマス」、「一般木質バイオマス・農産物の収穫に伴って生じるバイオマス固体燃料10,000kW以上」または「農産物の収穫に伴って生じるバイオマス液体燃料」を選択します)

再生可能エネルギー電子申請

[ログアウト](#)

 マイページ	認定設備	認定申請	定期報告	ユーザ情報	システムに関する 問い合わせ
---	------	------	------	-------	-------------------

認定申請登録

設備区分選択

情報入力

内容確認

書類添付

登録完了

発電設備区分

一度選択した区分は情報入力以降変更することができませんので、誤った区分を選択しないよう十分注意してください。

発電設備の区分	<div>太陽光 ✓</div>	
出力区分	<div>太陽光</div>	
設備利用者区分	<div>洋上風力</div>	

風力（陸上風力リブレース）
風力（陸上風力リブレースを除く）
地熱
地熱（全設備更新型リブレース）
地熱（地下設備流用型リブレース）
水力
水力（既設導水路活用型リブレース）
バイオマス

申請対象の[発電設備の区分]を選択します

情報入力

2-3.認定申請登録



申請の情報を入力します

再生可能エネルギー電子申請

ログアウト

マイページ	認定設備	認定申請	定期報告	ユーザ情報	システムに関する問い合わせ
-------	------	------	------	-------	---------------

認定申請登録

設備区分選択

情報入力

内容確認

書類添付

登録完了

発電設備区分

発電設備区分	バイオマス 10,000kW以上	※「太陽光発電設備のみ」とは、発電設備が10kW未満の太陽光発電設備を指します。また、押上げ効果のない蓄電池等を含む設備も含まれます。 ※「太陽光発電設備に自家発電設備等を併設するもの」とは、太陽光発電設備に自家発電設備等(家庭用燃料電池や家庭用ガスコジェネなど)を併設するものを指します。
--------	---------------------	--

設備情報

発電設備の区分	RPS設備からの移行に係る事項		RPS設備からの移行に係る事項を入力してください。また、RPS設備について法第9条第1項の認定申請をする場合は、RPS設備について廃止の届出をした後に申請を行うこと。
	RPS設備ID	<input type="text"/>	
	RPS設備廃止（予定）日	<input type="text" value="2017/05/01"/>	
	RPS設備廃止届出（予定）日	<input type="text" value="2017/05/01"/>	

2-3.認定申請登録[情報入力]



確認事項を確認し、入力した内容を確認します

確認事項をよく確認した上で、チェックボックスにチェックをして下さい

確認事項について登録者ではなく事業者本人が確認し事業者の同意を十分に得た上で登録手続きを行って下さい

※確認事項全てに同意いただけない場合は申請を行うことはできません

確認事項

下記の確認事項について、登録者ではなく事業者本人が確認し事業者の同意を十分に得た上で登録手続きを行って下さい。なお、本システムでご記入いただいた住所、氏名、電話番号等は、関係法令の遵守事項の確認などに使用します。あらかじめ本人の同意なく他の目的に使用することはありません。

※事業者の名義等を無断で使用し、申請することは禁止されています。

1

☐ 当該申請を巡り、事業者と登録者の間に生じた紛争については、国は一切関知せず、責任も及ばないことに同意します。

戻る

2

内容確認

「内容確認」
ボタンをクリックします

内容確認画面へ進みます

※この時点ではまだ申請手続きは完了していません

2-4.認定申請登録[内容確認]



登録内容を確認します

入力内容に誤りがないかどうか確認して下さい
こちらのサンプル画像は、実際の画像の一部を省略しています

再生可能エネルギー電子申請

マイページ 認定設備 認定申請

認定申請登録

設備区分選択 情報入力 **内容確認** 書類添付 登録完了

事業者情報

事業者自身が入力されていますか？	本人
事業者情報を編集する	<input type="checkbox"/>
発行主体（法務局発行のみ）	発行主体

「保存して次に進む」ボタンをクリックします
書類添付画面へ進みます※修正する場合は「戻る」ボタンを押して下さい

戻る 保存して次に進む


経済産業省 資源エネルギー庁 Copyright (C) Agency for Natural Resources and Energy All rights reserved.

2-5.認定申請登録[書類添付]



申請に必要な書類を添付します

※必要な書類は申請内容によって異なりますので、記載要領をご確認下さい

再生可能エネルギー電子申請  ログアウト

マイページ 認定設備 認定申請 定期報告 ユーザ情報 システムに関する問い合わせ

認定申請登録

設備区分選択 情報入力 内容確認 書類添付 登録完了

書類添付

添付ファイルは、PDFかZIPにしてください。
1つのファイルは、10MB以下にしてください。
1つの種別ファイルは1つしか添付できません。複数のファイルを添付する場合はZIP形式でまとめて添付してください。
ZIP形式にする際は、パスワード設定はしないでください。
ファイルを添付後は必ずファイルをアップロードしてください。
アップロードせずに他のファイルを選択し、アップロードするとアップロードしていないファイルは削除されます。
近急に添付されたファイルの内容に変更があり、変更後のファイルを改めて添付する場合には、必ずファイル名を変えてください。
ファイルの容量が大きくなり添付できない場合は、担当経済産業局に相談してください。

住民票の写し、住民票記載事項証明書、戸籍謄本又は、戸籍抄本（法人にあっては、法人登記簿謄本）	必須
なし	ファイルを選択 選択されていません アップロード
印鑑証明書	必須
なし	ファイルを選択 選択されていません アップロード
不動産登記簿謄本	必須
なし	ファイルを選択 選択されていません アップロード
土地の取得を証する書類等（地上設置の場合のみ）	必須
<input type="checkbox"/> 土地の登記簿謄本 ※ファイルをアップロードした場合、土地の登記簿謄本はチェックできません。添付ファイルを削除してチェックしてください。 ※土地の登記簿謄本をチェックした状態でファイルをアップロードした場合、自動でチェックが外れます。	ファイルを選択 選択されていません アップロード
その他8	ファイルを選択 選択されていません アップロード
その他9	ファイルを選択 選択されていません アップロード
その他10	ファイルを選択 選択されていません アップロード

戻る 保存して次に進む

経済産業省 資源エネルギー庁 Copyright (C) Agency for Natural Resources and Energy All rights reserved.

[添付ファイル]アップロード用一覧

※必須項目は必ず書類添付して下さい
こちらはサンプル画面です

※必要な書類は記載要領（以下リンク参照）を確認の上、添付してください

https://www.enecho.meti.go.jp/category/saving_and_new/saiene/kaitori/dl/fit_2017/youshiki_mihon_01.pdf

2-5.認定申請登録[書類添付]



書類添付方法(例)

住民票の写し、住民票記載事項証明書、戸籍謄本又は、戸籍抄本（法人にあっては、法人登記簿謄本） 必須

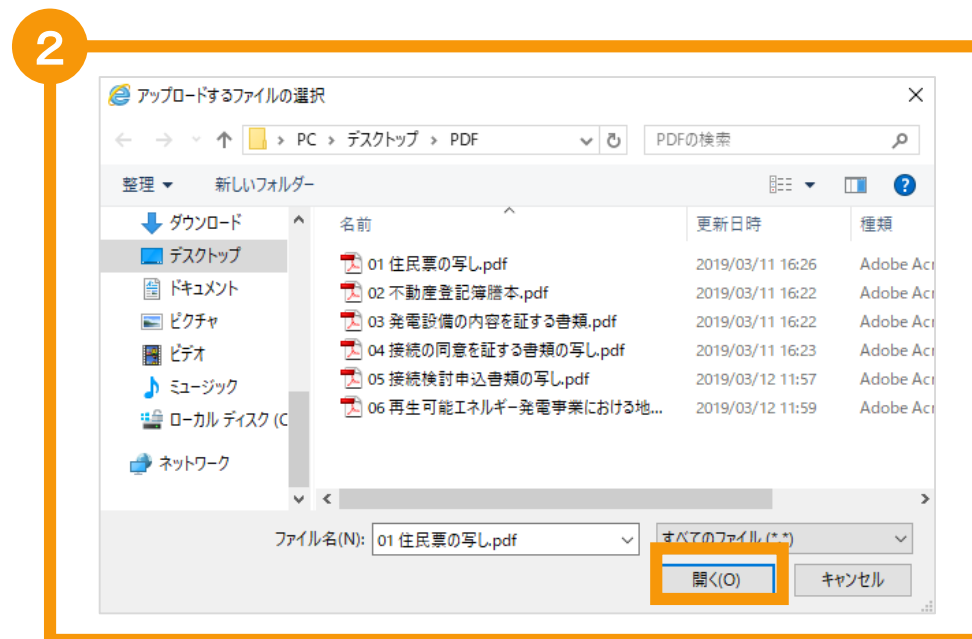
なし

参照...

アップロード

添付をする書類の「参照」
ボタンをクリックします

[ファイルのアップロードウィンドウ]が開きます



添付をするファイルを選択し「開く」
ボタンをクリックします

「参照」ボタンの横にファイル名が表示されます
※ファイル形式は[PDF]又は[ZIP]にして下さい
※ファイルサイズは10MB以下にして下さい

「アップロード」ボタンをクリックします

ファイルがアップロードされます

※ファイルを選択後は必ずアップロードしてください
※アップロードせずに他のファイルを選択しアップロード
するとアップロードしていないファイルは削除されます
必ず1ファイルずつアップロードして下さい

住民票の写し、住民票記載事項証明書、戸籍謄本又は、戸籍抄本（法人にあっては、法人登記簿謄本） 必須

なし

11015¥Desktop¥PDF¥0

アップロード

住民票の写し、住民票記載事項証明書、戸籍謄本又は、戸籍抄本（法人にあっては、法人登記簿謄本） 必須

4

01 住民票の写し.pdf

アップロード

削除

アップロードされたファイルが表示されます

※ファイルを削除する場合は「削除」ボタンをクリ
ックして下さい

2-5.認定申請登録[書類添付]



必要な書類を全て添付後、内容を確認し申請を行います

その他 7	
なし	<div>ファイルを選択 選択されていません</div> <div>アップロード</div>
その他 8	
なし	<div>ファイルを選択 選択されていません</div> <div>アップロード</div>
その他 9	
なし	<div>ファイルを選択 選択されていません</div> <div>アップロード</div>
その他 1 0	
なし	<div>ファイルを選択 選択されていません</div> <div>アップロード</div>

◀ 戻 る

保存して次に進む ▶

「申請」ボタンをクリックします
登録完了画面に進みます
※修正する場合は「戻る」ボタン押して下さい



[登録完了]画面が表示され、認定申請が仮登録されます

設備区分選択

情報入力

内容確認

書類添付

登録完了

認定申請は仮登録されました。
以下の手続きを行い認定申請を確定させてください。

①画面下部の『申請書の印刷はこちら』をクリックします。
②『申請内容参照』の最下部にある『認定申請書印刷』ボタンを押下し、申請書を印刷します。
③申請内容を修正する場合は、『編集』ボタンを押下し、編集してください。
編集後は、再び項番①の手順に戻り進めてください。
④申請内容に問題なければ、行いたい手続きの手順を行ってください。

【GビズIDを利用して手続きを行う場合】

⑤『申請情報確定（GビズIDでログイン）』ボタンを押下し、遷移した画面の説明に従い、GビズIDでログインを行います。
⑥GビズIDでログインが完了すると申請が完了となります。
（この時点で申請情報が確定され、編集が出来なくなります。）
（申請不備後の再申請ではGビズIDでのログインは不要です。
『申請情報確定』ボタンを押下して確定します。）
⑦申請書・返信用封筒を経済産業局に郵送してください。

【GビズIDを利用せずに手続きを行う場合】

⑤『申請情報確定』ボタンを押下して申請情報を確定します。
（この時点で申請情報が確定され、編集が出来なくなります。）
⑥申請書・返信用封筒を経済産業局に郵送してください。

※郵送方法については、該当する申請種別をクリックして遷移するリンク先のページを確認してください。
・新規申請の場合
・再申請の場合（リンク先の紙申請タブを参照）


申請ID : 12345678

申請書の印刷はこちら

**この[申請ID]が入札システム
での登録の際に必要なになります
ので必ず控えておいてください。**

このまま申請書の印刷を行う場合、「申請書の印刷はこちら」リンクをクリックします

3-1.事業計画認定申請書出力



該当する申請内容を参照します

再生可能エネルギー電子申請

ログアウト

マイページ	認定設備	認定申請	定期報告	ユーザ情報	システムに関する 問い合わせ
-------	------	------	------	-------	-------------------

申請内容参照

申請情報

申請状態	入力者編集中
初回申請日（承諾日）	
不認定理由	

事業者情報

事業者自身が入力されていますか？	本人
------------------	----

サイドバーを画面下部へスクロールします

3-2.事業計画認定申請書出力



申請書を印刷します

下記の手順で、申請情報確定を行ってください。

- ① 認定申請書印刷ボタンを押して、認定申請書を印刷してください。
(申請情報確定を行うまでは、何度でも編集、印刷が可能です。)
- ② 認定申請書の内容を確認し、行いたい手続きの手順を参考に手続きを行ってください。
(申請情報確定を行うと、編集が出来なくなります。)

【GビズIDを利用して手続きを行う場合】

- ③ 『申請情報確定 (GビズIDでログイン)』 ボタンを押して、遷移した画面の説明に従い、GビズIDでログインを行います。
- ④ GビズIDでログインが完了すると申請が完了となります。
(申請不備後の再申請ではGビズIDでのログインは不要です。『申請情報確定』 ボタンを押下して確定します。)
- ⑤ 申請書・返信用封筒を経済産業局に郵送してください。

【GビズIDを利用せずに手続きを行う場合】

- ③ 『申請情報確定』 ボタンを押して、申請情報を確定します。
- ④ 申請書・返信用封筒を経済産業局に郵送してください。

※ 郵送方法については、該当する申請種別をクリックして遷移するリンク先のページを確認してください。

- ・ 新規申請の場合
- ・ 新規申請以外の場合 (リンク先の紙申請タブを参照)

※申請情報確定までの手順が記載されているので、手順に従い必ず申請情報確定まで行ってください

設備申請書印刷

申請情報確定

申請情報確定
(GビズIDでログイン)

削除

「認定申請書印刷」ボタンをクリックします
注意メッセージが表示されます

3-3.事業計画認定申請書出力



申請書を印刷した後の注意文が表示されます

下記の手順で、申請情報確定を行ってください。

- ① 認定申請書印刷ボタンを押して、認定申請書を印刷してください。
(申請情報確認)
- ② 認定申請書印刷ボタンを押して、認定申請書を印刷してください。
(申請情報確認)

【GビズIDを利用する場合】

- ③ 『申請情報確定』ボタンを押して、申請情報を確定します。
(申請情報確認)
- ④ GビズIDでログインが完了すると申請が完了となります。
(申請情報確認)
- ⑤ 申請書・返信用封筒を経済産業局に郵送してください。

【GビズIDを利用せずに手続きを行う場合】

- ③ 『申請情報確定』ボタンを押して、申請情報を確定します。
- ④ 申請書・返信用封筒を経済産業局に郵送してください。

※ 郵送方法については、該当する申請種別をクリックしてください。

- ・ 新規申請の場合
- ・ 新規申請以外の場合 (リンク先の紙申請タブを参照)

申請書を確認し、申請情報確定ボタンを押してください。

OK

「OK」ボタンをクリックします
認定申請書のダウンロードが別ウィンドウで始まります
※ 詳細は次ページ参照

設備申請書印刷 申請情報確定 申請情報確定 (GビズIDでログイン) 編集 削除

経済産業省 資源エネルギー庁 Copyright (C) Agency for Natural Resources and Energy All rights reserved.

3-4.事業計画認定申請書出力



印刷した申請書の保存を確認します

OPROARTS Prime / sf0144_enr 1.0 b20220318_163439016

ダウンロード

生成されたドキュメントをダウンロードしています。

[ダウンロード](#): ダウンロードが自動的に開始されない場合は、左のリンクへアクセスしてください。

様式第2の2（認定申請書）.pdf (74.7 KB) www2.oproarts.com

ファイルを開く(O) 保存(S) キャンセル(C)

申請書のダウンロード処理が実行されるので、ファイルを保存し、開いて内容を確認してください
※ブラウザによっては、自動で保存されます

※ポップアップがブロックされた場合
「ポップアップがブロックされました」と表示された場合、**マニュアル78P**を確認し、ポップアップ ブロック機能の解除を行ってください

✖

*.cs72.force.com からのポップアップがブロックされました。

一度のみ許可(A) このサイトのオプション(O) ✖ served.

3-5.事業計画認定申請書出力



作成完了した申請書をPDFで表示します

申請書の内容を確認し、内容に問題がなければ

「申請情報確定」ボタンまたは「申請情報確定（GビズIDでログイン）」をクリックして

申請情報確定を行ってください

出力された申請書は、落札後に発電設備の設置場所を管轄する地方経済産業局へ郵送してください

様式第1（第4条の2（第4条）関係）

※以下はサンプルです。

再生可能エネルギー発電事業計画認定申請書

（再生可能エネルギー発電事業計画提出書）

（10kW未満、10kW以上50kW未満の太陽光発電及び市場取引等による供給事業を除く）

●●●●年 ●月 ●日

経済産業大臣（広域的運営推進機関） 殿

申請者（提出者）

住 所 （〒100-8931）

（注1）

東京都千代田区霞が関1-3-1

氏 名 資源 太郎

4-1.事業計画認定申請データ提出



申請書の内容を確認し、内容に問題がなければ、申請情報確定を行います
内容の修正を行いたい場合は、編集ボタンから再度編集を行ってください

「認定申請書印刷」ボタン

ボタンが表示されている間は、何度でも申請書を印刷することができます。

「申請情報確定」ボタン ※GビズIDを利用せずに手続きを行う場合

申請書を確認し、問題がなければクリックします。

※申請情報確定後は編集・手続きの切り替えが出来なくなりますのでご注意ください。

「申請情報確定（GビズIDでログイン）」ボタン ※GビズIDを利用して手続きを行う場合

申請書を確認し、問題がなければクリックします。

※申請情報確定後は編集・手続きの切り替えが出来なくなりますのでご注意ください。

※申請不備後に申請内容の修正を行う場合は [申請情報確定] ボタンで確定してください。

「編集」ボタン

申請内容を修正したい場合、クリックして再度編集を行うことができます。

「削除」ボタン

当該申請を取り下げ（削除し）たい場合、クリックして取り下げ（削除す）ることができます。

設備申請書印刷

申請情報確定

申請情報確定
(GビズIDでログイン)

編集

削除

4-2.事業計画認定申請データ提出（GビズIDを利用しない場合）



[GビズIDを利用せずに手続きを行う場合]

申請書の内容を確認し、内容に問題がなければ、申請情報確定を行います

下記の手順で、申請情報確定を行ってください。

- ① 認定申請（申請情報入力）
- ② 認定申請（申請情報確認）

【GビズIDを利用せずに手続きを行う場合】

- ③ 『申請情報確定』ボタンを押して、申請情報を確定します。
- ④ GビズID（申請情報）

※郵送方法については、該当する申請種別をクリックして遷移するリンク先のページを確認してください。

- ・新規申請の場合
- ・新規申請以外の場合（リンク先の紙申請タブを参照）

申請情報確定を行うと、編集ができなくなります。
設備申請書を今一度ご確認ください。

問題なければ、はいを押してください。

いいえ はい

設備申請書印刷 申請情報確定 削除

経済産業省 資源エネルギー庁 Copyright (C) Agency for Natural Resources and Energy All rights reserved.

「申請情報確定」ボタンをクリックすると編集が出来なくなる旨のメッセージが表示されます
問題なければ「はい」ボタンをクリックしてください

4-2.事業計画認定申請データ提出（GビズIDを利用しない場合）



[GビズIDを利用せずに手続きを行う場合]

GビズID認証を利用せずに手続きを行う場合、
申請状態は、「申請書出力済」に自動更新されます。

再生可能エネルギー電子申請

[ログアウト](#)

 マイページ	認定設備	認定申請	定期報告	ユーザ情報	システムに関する 問い合わせ
---	------	------	------	-------	-------------------

申請内容参照

申請情報

申請状態	申請書出力済
初回申請日（承諾日）	2022年03月02日
不認定理由	

[申請状態]が「申請書出力済」に更新されます

事業者情報

事業者自身が入力されていますか？	本人
設備利用者区分	自ら太陽光発電設備を設置される方

4-3.事業計画認定申請データ提出（GビズIDを利用する場合）



[GビズIDを利用して手続きを行う場合]

申請書の内容を確認し、内容に問題がなければ、申請情報確定を行います

下記の手順で、申請情報確定を行ってください。

- ① 認定申請（申請情報入力）
- ② 認定申請（申請情報確認）

【GビズIDを利用する場合の手続き】

- ③ 『申請情報確定』ボタンを押して、申請情報を確定します。
- ④ GビズID（申請情報）を確認し、問題なければ、『はい』ボタンを押して確定します。
- ⑤ 申請書・返信用封筒を経済産業局に郵送してください。

【GビズIDを利用せずに手続きを行う場合】

- ③ 『申請情報確定』ボタンを押して、申請情報を確定します。
- ④ 申請書・返信用封筒を経済産業局に郵送してください。

※郵送方法については、該当する申請種別をクリックして遷移するリンク先のページを確認してください。

- ・新規申請の場合
- ・新規申請以外の場合（リンク先）

設備申請書印刷

削除

経済産業省 資源エネルギー庁 Copyright (C) Agency for Natural Resources and Energy All rights reserved.

申請情報確定を行うと、編集ができなくなります。
設備申請書を今一度ご確認ください。

問題なければ、はいを押してください。

いいえ

はい

「申請情報確定（GビズIDでログイン）」ボタンをクリックすると編集が出来なくなる旨のメッセージが表示されます
問題なければ「はい」ボタンをクリックしてください

4-3.事業計画認定申請データ提出（GビズIDを利用する場合）



[GビズIDを利用して手続きを行う場合]

GビズIDを利用して手続きを行う場合、
GビズIDログインをクリックして、GビズID認証を行います

GビズID認証

GビズIDをお持ちの事業者は、以下の「GビズIDでログイン」ボタンをクリックし、GビズID
ログインが完了すると電子申請は完了となります。印刷した申請書、返信用封筒を纏めて、

GビズIDをお持ちでない事業者は、[こちらの](#)ページでGビズIDを取得してください。
※GビズIDのアカウント種別は「プライム」と「メンバー」のみご利用いただけます。

GビズIDを利用せずに申請・届出をおこなう場合は、戻るボタンから前画面に戻り、
申請情報確定ボタンで確定を行ってください。
印刷した申請書、返信用封筒を纏めて、経済産業局に郵送してください。
郵送された申請書を局が受理した時点で、審査が開始されます。

GビズIDを取得したい場合は予め、
GビズIDのサイト（<https://gbiz-id.go.jp/top/>）からGビズIDを
取得してください
※利用できるアカウント種別はプライムとメ
ンバーのみです

◀ 一覧へ戻る

GビズIDログイン

GビズIDを利用しない手続きに戻りたい場
合は「戻る」ボタンをクリックします

申請内容参照画面に戻ります
※GビズIDを利用しない手順を行ってください

GビズIDを利用して手続きを進めます
「GビズIDログイン」ボタンをクリックします

GビズID認証画面に進みます
※GビズID認証方法は【**GビズID認証**】マニュアルを参照
してください



[GビズIDを利用して手続きを行う場合]

GビズID認証が完了すると申請内容参照画面に戻り、申請完了となります。
申請状態は、「申請書出力済（認証済）」に自動更新されます。

再生可能エネルギー電子申請

[ログアウト](#)

 マイページ	認定設備	認定申請	定期報告	ユーザ情報	システムに関する 問い合わせ
---	------	------	------	-------	-------------------

申請内容参照

申請情報

申請状態	申請書出力済（認証済）
初回申請日（承諾日）	2022年03月02日
不認定理由	

[申請状態]が「申請書出力済（認証済）」に更新されます

事業者情報

事業者自身が入力されていますか？	本人
------------------	----

5. 事業計画認定申請書等郵送



落札後に、3 で出力した申請書と返信用封筒を纏めて各担当経済産業局宛てに郵送します。

(添付書類の郵送は不要です)

**宛先は、「入札実施要綱（バイオマス発電）2022年度版」
P.76をご覧ください**



Ⅱ． 入札システムへの登録について

入札システムで行う申請の手順



1. 入札参加申請（入札案件登録）
2. 入札辞退申請

1-1. 入札参加申請



再生可能エネルギー電気特措法による入札制度トップページ (<https://nyusatsu.teitanso.or.jp/>)

にアクセスし、入札案件申請を行います

[入札案件登録]をクリックします
入札申請 メール確認画面へ進みます

電力広域的運営推進機関

入札実施機関 認可法人 電力広域的運営推進機関 (OCCTO)

再生可能エネルギー電気特措法による入札制度

OCCTOからのお知らせ

2021年10月18日
テストです。

2021年8月3日
第YY回陸上風力発電入札実施要綱を掲載しました。
・8月下旬（予定）より事業計画を受け付け開始します

2021年8月3日
第AA回太陽光発電入札要綱を掲載しました。
・10月中旬（予定）より事業計画を受け付け開始します。

入札手続（実施要綱・よくある質問・説明会資料・申請書式）
[テスト手続](#)
[過去の資料▼](#)

入札結果
2020年度

入札参加申請
[入札案件登録](#)

ログイン
※審査完了後はこちらからログインしてください。
ログインID
パスワード
[ログイン](#)
[パスワードをお忘れですか？](#)

参加事業者向け操作マニュアル
[太陽光参加申請手順](#)
[操作マニュアル（入札参加資格者用）](#)

辞退申請
[辞退](#)

1-1. 入札参加申請



入札参加申請を行う方のメールアドレスを入力します

入札申請 メール確認画面

メールアドレスをご入力後、下記の登録ボタンを押下してください。
ご登録されたメールアドレス宛に当方よりメールが送信されます。
そのメールに記載されているURLをクリックすると「入札申請事業者情報入力画面」に遷移しますので、その画面より必要な情報をご入力ください。
万一、5分間経過してもメールが届かない場合は、下記迄ご連絡をお願いいたします。

入札実施機関 電力広域的運営推進機関
TEL 03-6832-6432（受付時間：9時～12時、13時～17時40分（土日・祝日を除く））
E-Mail saiene_nyusatsu@occto.or.jp

入札申請対象	バイオマス第●回入札▼
Eメールアドレス	<input type="text"/>

戻る

登録

メールアドレスの入力

入札申請対象を選択し、事業者様のメールアドレスを入力してください

「登録」ボタンをクリックします

1-1. 入札参加申請



入力したメールアドレス宛に、入札申請事業者情報入力画面のURLアドレスが記載されたメールが送信されます

入札参加申請ボタンを押下されたことが確認できましたので、ご登録いただいたメールアドレス宛に、本メールを送信しております。
速やかに下記URLをクリックし、「入札申請事業者情報入力画面」から必要な情報をご入力ください。

<https://nyusatsu.teitanso.or.jp/SiteBidParticipation?eid=●●●●●●>

メールのURLをクリック

「入札参加希望」という件名のメールが送信されますので、メール本文のURLをクリックしてください。

1-2. 入札案件の登録[FIT/FIP申請情報の取得]



入札参加申請を行う方の情報を登録します



電力広域的運営推進機関

入札申請事業者情報 入力画面

FIT/FIP電子申請システム登録時に取得された登録者ID、申請IDを入力後FIT/FIP申請情報取得ボタンを押下ください。
FIT/FIP申請情報が表示されるので、表示内容を確認するとともに、入力欄に入力を行い、確認ボタンを押下ください。
その後、入力された内容が画面に表示されますので、内容に問題なければ、提出ボタンを押下ください。
(入力間違いや修正箇所等があれば、戻るボタンで、入力画面にて再入力をお願いします)
その後、入札参加希望登録完了の画面が表示されれば、受付完了となります。

FIT/FIP認定情報

登録者ID	必須	yvhq2862	[半角英数字・8桁]
申請ID	必須	06843543	[半角数字・8桁]

FIT/FIP申請情報取得

事業者情報

個人・法人	必須	個人	▼
法人番号（個人は不要）			
法人名（個人は不要）		確認 太郎	
法人の代表者氏名（個人は氏名）	必須	姓 確認 1 名 太郎 1	[全角文字]
代表者役職		代表取締役	[全角文字] *法人の場合は必須入力です。
担当者名（個人は不要）		姓 確認 名 太郎	
法人住所		東京都港区新橋 1 - 1 - 1	
電話番号		00-1111-2222	
メールアドレス		skuramoto@unisrv.jp	

入力画面トップ

FIT/FIP電子申請システムで取得した「登録者ID」と「申請ID」を入力してください

「FIT/FIP申請情報取得」ボタンをクリックします

FIT/FIP電子申請システムに登録した情報を取り込みます

内容に誤りがないかどうか確認します
「必須」項目を入力してください

1-3. 入札案件の登録[必要事項登録]



入力内容の確認および必要事項の登録を行います

設備情報	
担当経済産業局	関東経済産業局
発電設備の名称	動作確認用
発電設備の設置場所	東京都港区新橋 1
発電設備の出力 (kW)	10,000.0
運転開始予定日	2022/03/02
補助金	<input type="text"/>
第 2 次保証金繰越申請	<input type="checkbox"/>
前回入札ID	<input type="text"/>
地域公共案件申請	<input type="checkbox"/>
地域公共案件に関する自治体情報	<div><div></div></div>

内容に誤りがないかどうか確認します

※補助金の有無、地域公共案件の該当の有無など、必要に応じて漏れなく入力してください
また、下方のチェックボックスにチェックを入れて下さい

[半角数字]
該当の場合はチェック
[半角数字・11桁] *繰越申請の場合は必須入力です。
該当の場合はチェック 地域公共案件申請は確認画面でエビデンスを添付してください。
直接出資を受けている自治体又は農山漁村再エネ法に基づく設備整備計画に係る認定を受けた自治体に関する下記情報を記載 ・自治体名称 ・自治体担当部署名、担当者氏名、連絡先電話番号 *地域公共案件申請の場合は必須入力です。

☒ 辞退した場合及び入札実施要綱 第3章 1 (9) に規定する「辞退したものとみなし、事業計画を取り下げて頂く事由」に該当し、辞退とみなされた場合には、FIT/FIP認定申請システム上の事業企画を取り下げます。

「確認」ボタンをクリックします

「確認」ボタンを押すと、入力内容が表示されます

※この時点ではまだ登録は完了していません

確 認

1-4. 入札案件の登録[内容確認]



登録内容を確認します



入札申請事業者情報 確認画面

FIT/FIP電子申請システム登録時に取得された登録者ID、申請IDを入力後FIT/FIP申請情報取得ボタンを押下ください。
FIT/FIP申請情報が表示されるので、表示内容を確認するとともに、入力欄に入力を行い、確認ボタンを押下ください。
その後、入力された内容が画面に表示されますので、内容に問題なければ、提出ボタンを押下ください。
(入力間違いや修正箇所等があれば、戻るボタンで、入力画面にて再入力をお願いします)
その後、入札参加希望登録完了の画面が表示されれば、受付完了となります。

FIT/FIP認定情報

登録者ID	yvhq2862	[半角英数字・8桁]
申請ID	06843543	[半角数字・8桁]

事業者情報

個人・法人	個人	
法人番号（個人は不要）		
法人名（個人は不要）	確認 1 太郎 1	
法人の代表者氏名（個人は氏名）	姓 確認 1 名 太郎 1	[全角文字]
代表者役職	代表取締役	[全角文字]
担当者名（個人は不要）	姓 確認 1 名 太郎 1	
法人住所	東京都港区新橋 1 - 1 - 1	
電話番号	00-1111-2222	
メールアドレス	skuramoto@unisrv.jp	

入力内容に誤りがないかどうか確認して下さい
こちらはサンプル画像です

1-5. 入札案件の登録[書類添付]



申請に必要な書類を添付します

設備情報

担当経済産業局	関東経済産業局	
発電設備の名称	再開札テスト設備	
発電設備の設置場所	東京都港区新橋	
発電設備の出力 (kW)	10,000.0	
運転開始予定日	2021/11/17	
補助金		[半角数字]
第2次保証金繰越申請	<input type="checkbox"/>	該当の場合はチェック
前回入札ID		[半角数字・11桁]
地域公共案件申請	<input checked="" type="checkbox"/>	該当の場合はチェック 地域公共案件申請
地域公共案件に関する自治体情報	test	直接出資を受け 設備整備計画 ・自治体名称 ・自治体担当部

地域公共案件に該当する場合は、エビデンスをPDF添付してください
※ファイルサイズは10MB以下にしてください

注意

地域公共案件に該当する場合、エビデンスは必須書類となりますので、必ずPDF添付をお願い致します。

ファイル添付

ファイル
(地域公共案件エビデンス) **必須** 選択されていません

ファイルサイズは10MBまでです。

再生可能エネルギー電気の利用の促進に関する特別措置法第6条の規定により、
法第7条第2項の規定に基づく入札に参加したいので、次の通り提出します。

戻る

提出

1-6. 入札案件の登録[提出]



事業計画を提出します

設備情報		
担当経済産業局	関東経済産業局	
発電設備の名称	再開札テスト設備 1	
発電設備の設置場所	東京都港区新橋 1 - 1 - 1	
発電設備の出力 (kW)	10,000.0	
運転開始予定日	2021/11/17	
補助金		[半角数字]
第 2 次保証金繰越申請	<input type="checkbox"/>	該当の場合はチェック
前回入札ID		[半角数字・11桁]
地域公共案件申請	<input checked="" type="checkbox"/>	該当の場合はチェック 地域公共案件申請は確認画面でエビデンスを添付してください。
地域公共案件に関する自治体情報	test	直接出資を受けている自治体又は農山漁村再エネ法に基づく 設備整備計画に係る認定を受けた自治体に関する下記情報を記載 ・自治体名称

「提出」ボタンをクリックします

これで事業計画の提出となります ※修正する場合は「戻る」ボタンを押して下さい

ファイル添付		
ファイル (地域公共案件エビデンス)	<div>必須</div>	<div>ファイルを選択</div> <div>選択されていません</div> <div>ファイルサイズは10MBまでです。</div>

再生可能エネルギー電気の利用の促進に関する特別措置法第6条の規定により、
法第7条第2項の規定に基づく入札に参加したいので、次の通り提出します。

戻 る

提 出



[登録完了]画面が表示され、事業計画が提出されます

入札案件登録完了

申請事業者の登録が完了しました
ご登録頂いたメールアドレス宛に、入札案件登録についての受付報告のメールを送信いたします。

TOPへ戻る

入札案件登録を受け付けた旨のメールを送信します
このメールで「入札ID」を通知します

**この[入札ID]により以降の諸手続きを管理しますので
必ず控えておいてください。
(入札IDは入札案件ごとに付与します)**

2-1. 入札辞退の申請



再生可能エネルギー電気特措法による入札制度トップページ (<https://nyusatsu.teitanso.or.jp/>)
にアクセスし、「辞退申請」から入札辞退の登録を行います

**入札実施機関 認可法人 電力広域的運営推進機関（OCCTO）**

再生可能エネルギー電気特措法による入札制度

OCCTOからのお知らせ

2021年10月18日
テストです。

2021年8月3日
第YY回陸上風力発電入札実施要綱を掲載しました。
・8月下旬（予定）より事業計画を受け付け開始します

2021年8月3日
第AA回太陽光発電入札要綱を掲載しました。
・10月中旬（予定）より事業計画を受け付け開始します。

入札手続（実施要綱・よくある質問・説明会資料・申請書式）
[テスト手続](#)
[過去の資料▼](#)
入札結果
2020年度

入札参加申請
[入札案件登録](#)

ログイン
※審査完了後はこちらからログインしてください。
ログインID
パスワード
[ログイン](#)
[パスワードをお忘れですか？](#)


辞退申請
[辞退](#)

[辞退]をクリックします
入札辞退登録画面へ進みます

2-2. 入札辞退の登録[入札案件の検索]



辞退する設備情報を検索します



電力広域的運営推進機関

入札実施機関 認可法人 電力広域的運営推進機関（OCCTO）

辞退申請

入札検索

登録者ID	必須	<input type="text"/>
申請ID	必須	<input type="text"/>
入札ID	必須	<input type="text"/>

戻る

検索

入札案件を検索します
FIT/FIP電子申請システムで取得した「登録者ID」、「申請ID」および入札システムで取得した「入札ID」を入力してください

「検索」ボタンをクリックします
登録した設備情報が表示されます

2-3.入札辞退の登録[辞退理由の登録]



辞退する設備情報を確認し、辞退理由を入力します



電力広域的運営推進機関

入札実施機関 認可法人 電力広域的運営推進機関（OCCTO）

辞退申請

入札内容

入札状況	入札済み
入札ID	20220330004
認定法区分	FIP
発電設備の名称	動作確認03
発電設備の設置場所	東京都港区新橋3
発電設備の出力（kW）	10,000.0
供給価格（円/kWh）	55.77
手数料ステータス	入金済
一次保証金ステータス	入金済
二次保証金ステータス	未入金
辞退理由	<div><div>必須</div><div>--なし--</div></div>
辞退理由（全角39文字以内）	<div></div>

戻る

辞退

辞退理由を登録します
プルダウンメニューから選択または自由記入ができます

「辞退」ボタンをクリックします
※この時点ではまだ辞退手続きは完了していません

2-4.入札辞退の登録[辞退理由の登録]



辞退申請の内容の確認をした後に、入札辞退登録を行います



電力広域的運営推進機関

入札実施機関 認可法人 電力広域的運営推進機関（OCCTO）

辞退申請

辞退登録の確認メッセージが表示されます

問題なければ「辞退」ボタンをクリックしてください

供給価格（円/ kWh）	10,000.0
手数料ステータス	入金済
一次保証金ステータス	入金済
二次保証金ステータス	未入金
辞退理由 必須	--なし--
辞退理由（全角39文字以内）	

戻る

辞退

×

サイトからのメッセージ

辞退してもよろしいですか？

OK

キャンセル



FIT/FIP電子申請システムの操作の詳細は、
「再生可能エネルギー電子申請 操作マニュアル
【新規ユーザ登録】」をご参照ください

<https://www.fit-portal.go.jp/servlet/servlet.FileDownload?file=01528000003rzbOAAQ>

入札システムの操作マニュアル（入札時）は、以下の
「再生可能エネルギー電気特措法による入札制度」のページに
掲載します

<https://nyusatsu.teitanso.or.jp/>